



CORONAVÍRUS

Boletim Epidemiológico

17 de novembro de 2022

www.coronavirus.sc.gov.br

CORONAVÍRUS

Boletim Epidemiológico



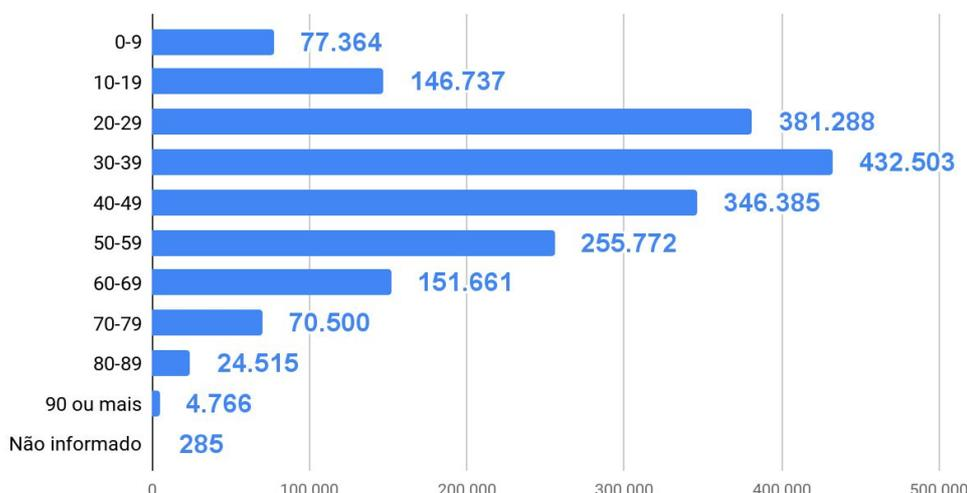
17 de novembro de 2022

DADOS GERAIS (2020 - 2022)

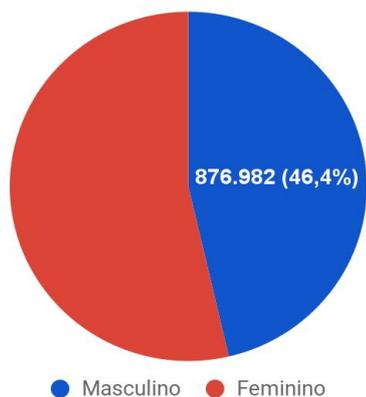
Casos confirmados 1.891.776 +1563	Taxa de Incidência <i>(casos por 100 mil hab.)</i> 26.084,5 +22	Pacientes recuperados 1.864.936 +275	Casos ativos 4.410 +1285
Óbitos 22.430 +3	Taxa de Mortalidade <i>(óbitos por 100 mil hab.)</i> 309,0 =	Taxa de letalidade (%) 1,19% =	205 Testes em análise

TESTES PCR: **1.757.899** Clínico-epidemiológico: **31.165**

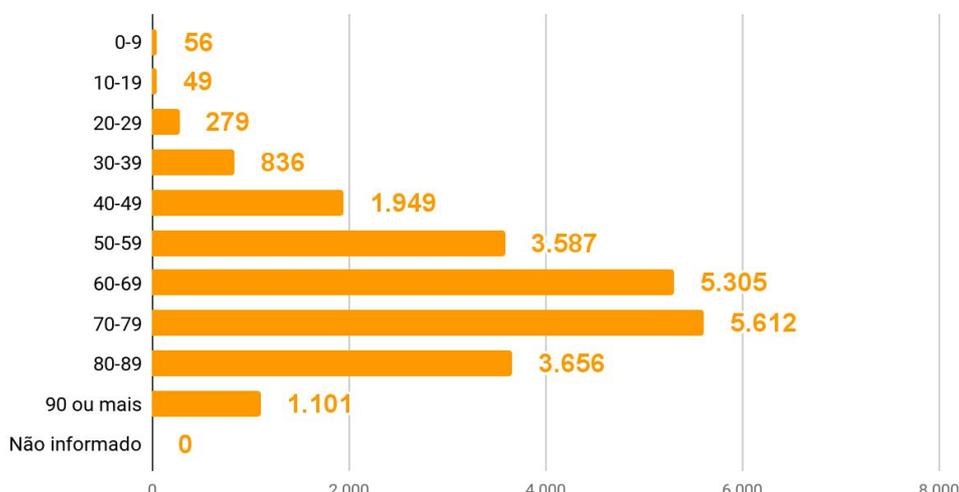
Casos por faixa etária



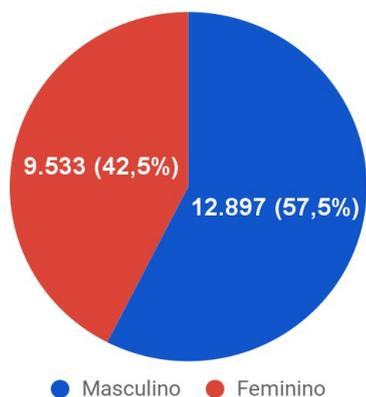
Casos confirmados por sexo



Óbitos por faixa etária



Óbitos por sexo



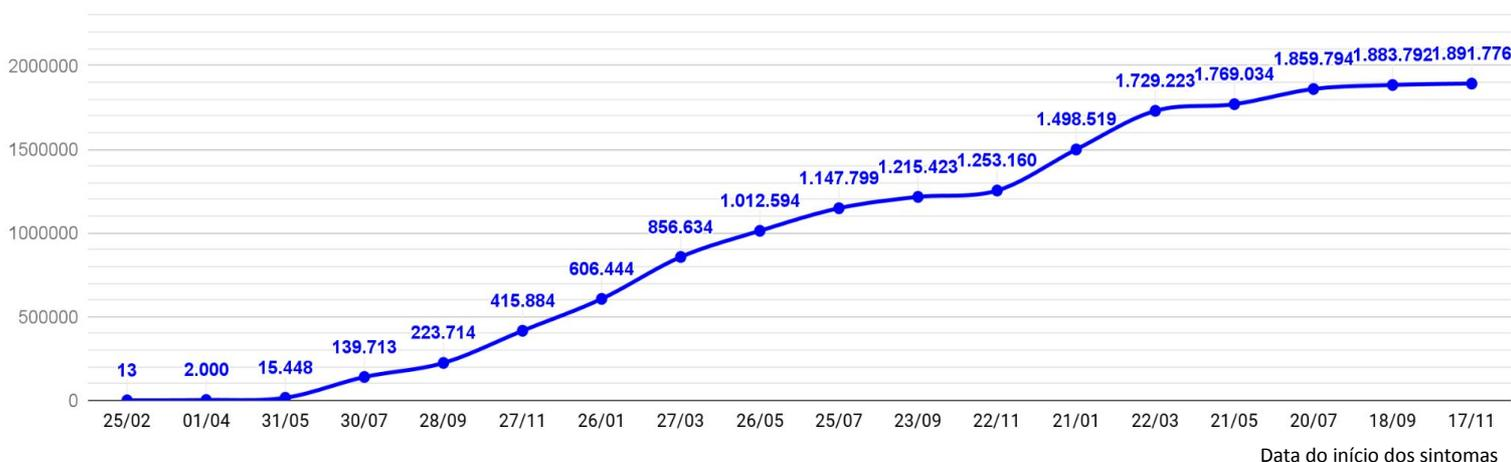
CORONAVÍRUS

Boletim Epidemiológico

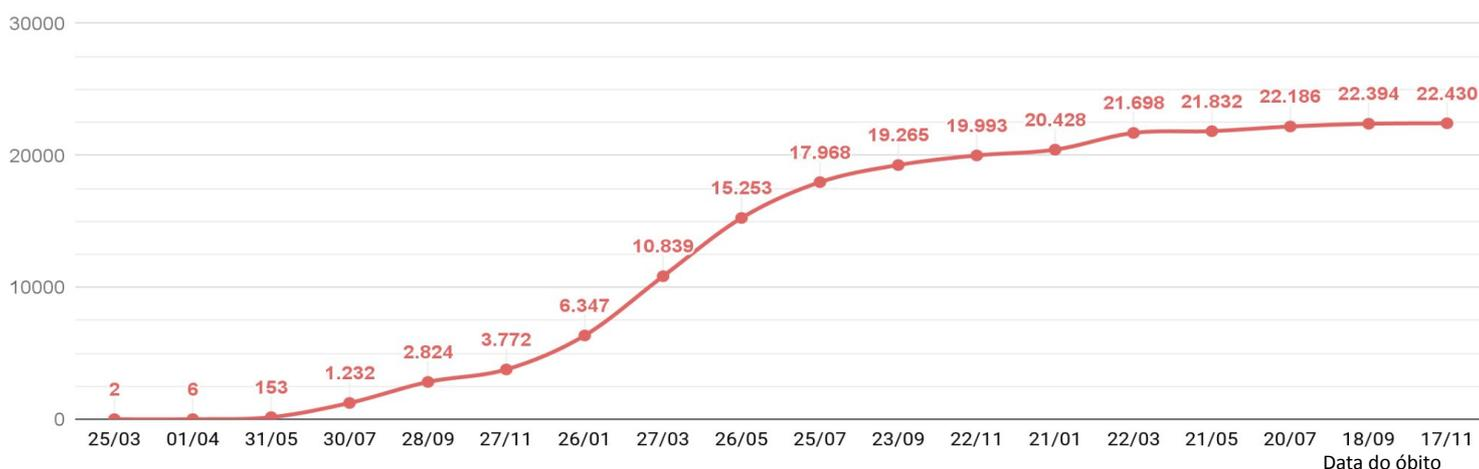


17 de novembro de 2022

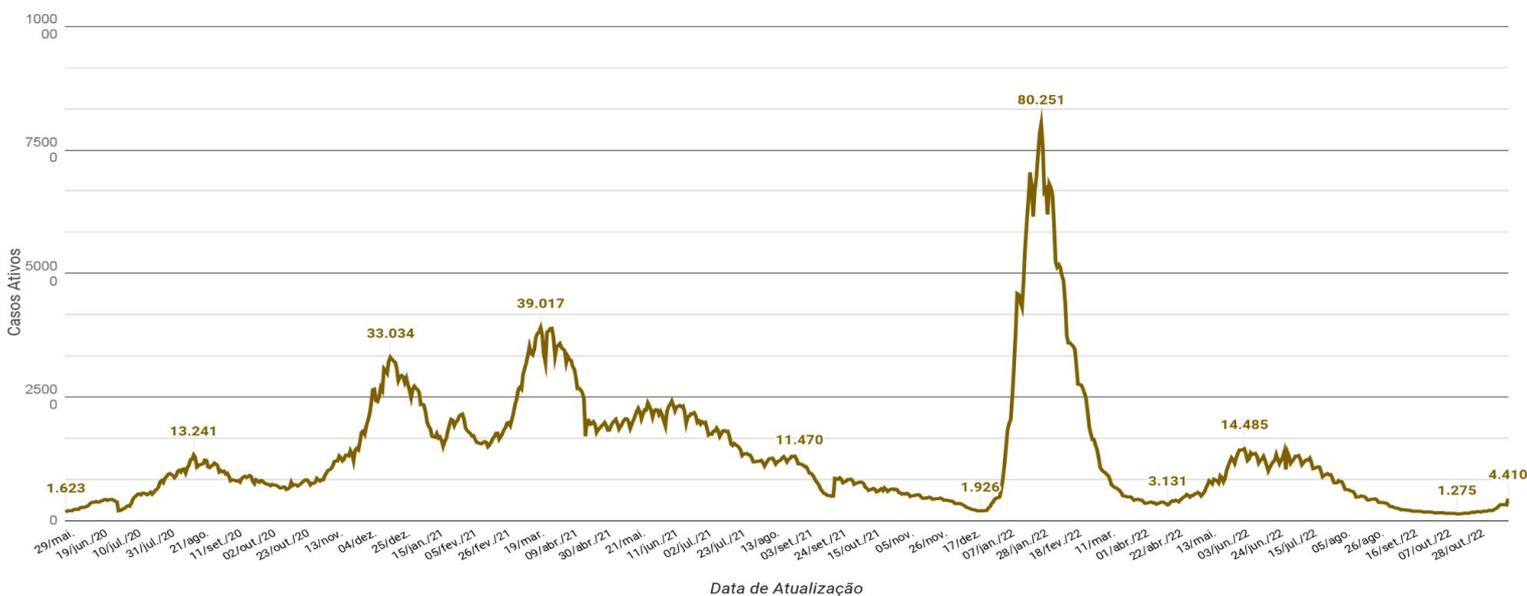
EVOLUÇÃO DO CASOS CONFIRMADOS (ACUMULADO)



EVOLUÇÃO DOS ÓBITOS (ACUMULADO)



EVOLUÇÃO DOS CASOS ATIVOS



CORONAVÍRUS

Boletim Epidemiológico

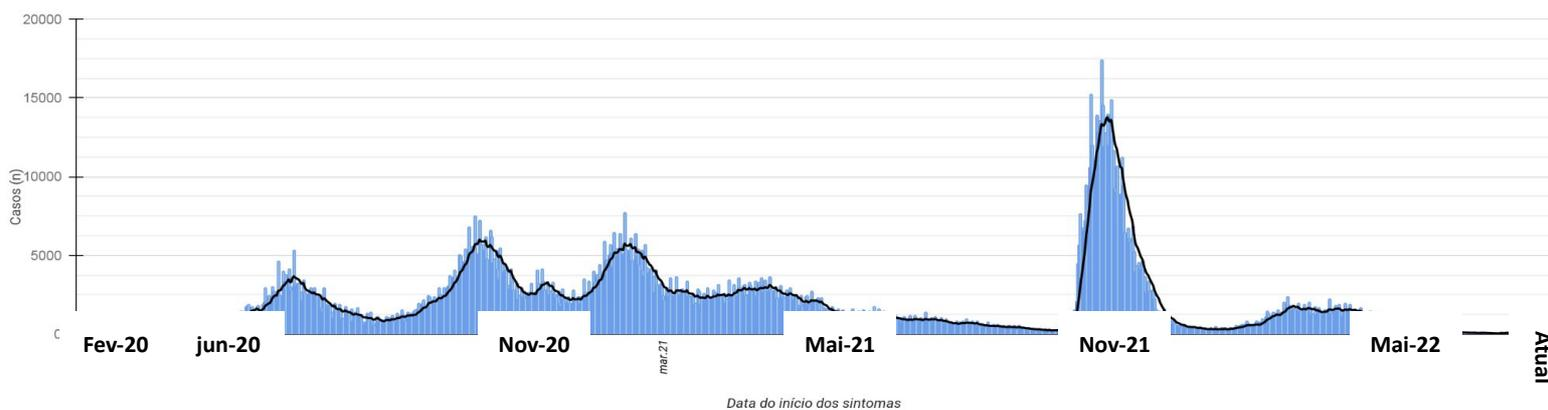


17 de novembro de 2022

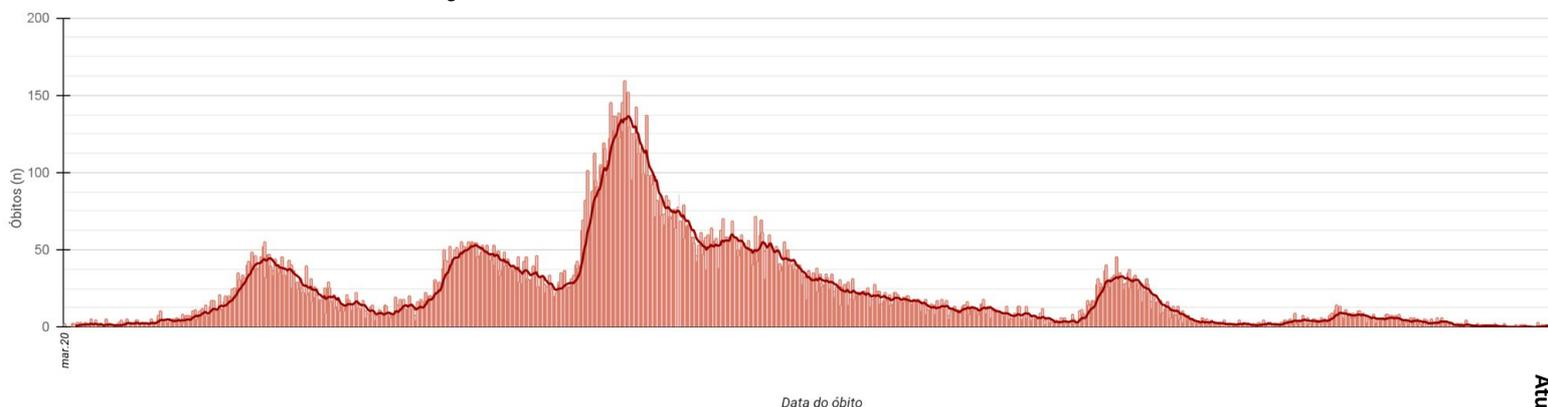
CASOS, ÓBITOS E TAXAS POR ANO DE INÍCIO DOS SINTOMAS

	2020	2021	2022
Casos (n)	536.922	733.453	621.401
Taxa de Incidência (casos por 100 mil hab.)	7.403,3	10.113,1	8.568,1
Óbitos (n)	5.412	14.828	2.190
Taxa de mortalidade (óbitos por 100 mil hab.)	74,6	204,5	30,2
Taxa de Letalidade (%)	1,01%	2,02%	0,35%

EVOLUÇÃO DO CASOS CONFIRMADOS POR DATA DE INÍCIO DOS SINTOMAS 2020-2022



EVOLUÇÃO DOS ÓBITOS POR DATA DE ÓBITO. 2020-2022





OCUPAÇÃO DE LEITOS DE UTI (TOTAL GERAL)

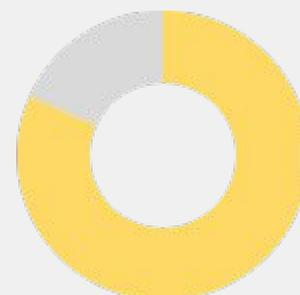
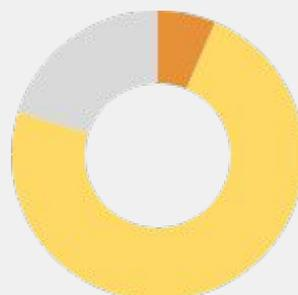
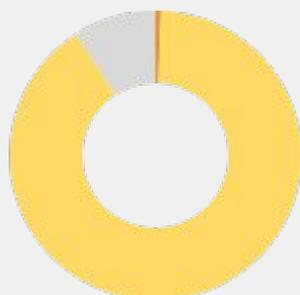
TOTAL GERAL

Ocupação geral	1.022	87,9%
Ocupados por Covid-19	13	1,1%
Outras enfermidades	1.009	86,8%
Livres	141	12,1%



OCUPAÇÃO DE LEITOS DE UTI (ADULTO, PEDIÁTRICO E NEONATAL)

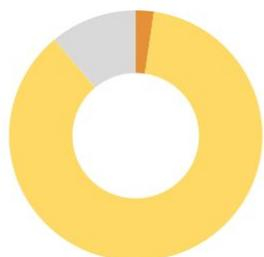
	ADULTO		PEDIÁTRICO		NEONATAL	
Leitos ativos	815		124		224	
Taxa de ocupação	90,8%		79,8%		81,7%	
Ocupados por Covid-19	5	0,6%	8	6,5%	0	0,0%
Outras enfermidades	735	90,2%	91	73,4%	183	81,7%
Livres	75	9,2%	25	20,2%	41	18,3%





OCUPAÇÃO DE LEITOS DE UTI POR MACRORREGIÃO - SUS

GRANDE FLORIANÓPOLIS



Leitos ativos

TOTAL

ADULTO

PEDIÁTRICO

NEONATAL

216

149

19

48

Taxa de ocupação

88,9%

91,3%

89,5%

81,3%

Ocupados por Covid-19

5

2,3%

2

1,3%

3

15,8%

0

0,0%

Outras enfermidades

187

86,6%

134

89,9%

14

73,7%

39

81,3%

Livres

24

11,1%

13

8,7%

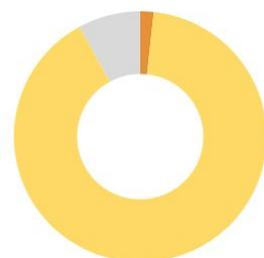
2

10,5%

9

18,8%

VALE DO ITAJAÍ



Leitos ativos

TOTAL

ADULTO

PEDIÁTRICO

NEONATAL

175

128

14

33

Taxa de ocupação

92,0%

93,0%

100,0%

84,8%

Ocupados por Covid-19

3

1,7%

1

0,8%

2

14,3%

0

0,0%

Outras enfermidades

158

90,3%

118

92,2%

12

85,7%

28

84,8%

Livres

14

8,0%

9

7,0%

0

0,0%

5

15,2%



OCUPAÇÃO DE LEITOS DE UTI POR MACRORREGIÃO - SUS

FOZ DO RIO ITAJAÍ



TOTAL

ADULTO

PEDIÁTRICO

NEONATAL

Leitos ativos

64

35

15

14

Taxa de ocupação

95,3%

100,0%

80,0%

100,0%

Ocupados por Covid-19

0

0,0%

0

0,0%

0

0,0%

0

0,0%

Outras enfermidades

61

95,3%

35

100,0%

12

80,0%

14

100,0%

Livres

3

4,7%

0

0,0%

3

20,0%

0

0,0%

GRANDE OESTE



TOTAL

ADULTO

PEDIÁTRICO

NEONATAL

Leitos ativos

83

60

5

18

Taxa de ocupação

94,0%

100,0%

40,0%

88,9%

Ocupados por Covid-19

0

0,0%

0

0,0%

0

0,0%

0

0,0%

Outras enfermidades

78

94,0%

60

100,0%

2

40,0%

16

88,9%

Livres

5

6,0%

0

0,0%

3

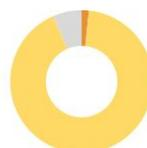
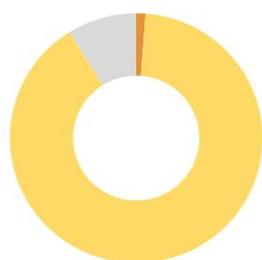
60,0%

2

11,1%

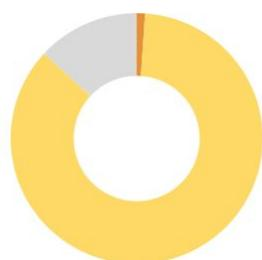
OCUPAÇÃO DE LEITOS DE UTI POR MACRORREGIÃO - SUS

MEIO OESTE E SERRA CATARINENSE



	TOTAL		ADULTO		PEDIÁTRICO		NEONATAL	
Leitos ativos	169		122		17		30	
Taxa de ocupação	91,1%		93,4%		70,6%		93,3%	
Ocupados por Covid-19	2	1,2%	2	1,6%	0	0,0%	0	0,0%
Outras enfermidades	152	89,9%	112	91,8%	12	70,6%	28	93,3%
Livres	15	8,9%	8	6,6%	5	29,4%	2	6,7%

PLANALTO NORTE E NORDESTE



	TOTAL		ADULTO		PEDIÁTRICO		NEONATAL	
Leitos ativos	281		196		38		47	
Taxa de ocupação	86,8%		90,3%		81,6%		76,6%	
Ocupados por Covid-19	3	1,1%	0	0,0%	3	7,9%	0	0,0%
Outras enfermidades	241	85,8%	177	90,3%	28	73,7%	36	76,6%
Livres	37	13,2%	19	9,7%	7	18,4%	11	23,4%

OCUPAÇÃO DE LEITOS DE UTI POR MACRORREGIÃO - SUS

SUL



	TOTAL		ADULTO		PEDIÁTRICO		NEONATAL	
Leitos ativos	175		125		16		34	
Taxa de ocupação	75,4%		79,2%		68,8%		64,7%	
Ocupados por Covid-19	0	0,0%	0	0,0%	0	0,0%	0	0,0%
Outras enfermidades	132	75,4%	99	79,2%	11	68,8%	22	64,7%
Livres	43	24,6%	26	20,8%	5	31,3%	12	35,3%

CORONAVÍRUS

Boletim Epidemiológico



17 de novembro de 2022

CASOS, ÓBITOS, RECUPERADOS E ATIVOS POR MUNICÍPIO E MACRORREGIÃO

- Penha	9033	119	8873	41
- Porto Belo	3734	74	3653	7

PL. NORTE E NORDESTE	379674	4698	373910	1066
- Araquari	7169	97	7038	34
- Balneário Barra do Sul	2380	57	2318	5
- Barra Velha	7146	148	6970	28
- Bela Vista do Toldo	108	5	103	0
- Campo Alegre	2420	45	2355	20
- Canoinhas	11253	139	11096	18
- Corupá	3377	43	3332	2
- Garuva	3679	39	3628	12
- Guaramirim	10044	113	9903	28
- Irineópolis	1503	17	1485	1
- Itaiópolis	4413	58	4352	3
- Itapoá	6348	84	6257	7
- Jaraguá do Sul	59757	470	59175	112
- Joinville	181433	2310	178399	724
- Mafra	10437	150	10283	4
- Major Vieira	706	8	697	1
- Massaranduba	5035	24	5009	2
- Monte Castelo	1826	25	1800	1
- Papanduva	3214	57	3154	3
- Porto União	7787	104	7670	13
- Rio Negrinho	9466	139	9327	0
- São Bento do Sul	16299	219	16065	15
- São Francisco do Sul	11324	207	11089	28
- São João do Itaperiú	1195	14	1180	1
- Schroeder	7381	45	7334	2
- Três Barras	3974	81	3891	2

SUL	268876	3630	26480 2	444
- Araranguá	18604	282	18310	12
- Armazém	1761	36	1723	2
- Balneário Arroio do Silva	3862	65	3782	15
- Balneário Gaivota	3507	41	3462	4
- Balneário Rincão	2489	54	2434	1
- Braço do Norte	12927	119	12785	23
- Capivari de Baixo	6773	100	6649	24

- Cocal do Sul	5596	63	5512	21
- Criciúma	53878	739	53086	53
- Ermo	550	7	542	1
- Forquilha	8428	63	8359	6
- Grão-Pará	2459	15	2442	2
- Gravatal	2962	53	2900	9
- Içara	11779	155	11617	7
- Imaruí	1180	27	1153	0
- Imbituba	11528	125	11393	10
- Jacinto Machado	2781	43	2733	5
- Jaguaruna	4849	68	4779	2
- Laguna	10103	179	9886	38
- Lauro Müller	3433	62	3370	1
- Maracajá	2109	25	2084	0
- Meleiro	1956	25	1930	1
- Morro da Fumaça	5552	51	5496	5
- Morro Grande	1090	9	1081	0
- Nova Veneza	4216	37	4175	4
- Orleans	8262	98	8159	5
- Passo de Torres	2956	35	2911	10
- Pedras Grandes	1148	23	1123	2
- Pescaria Brava	2349	28	2319	2
- Praia Grande	2139	18	2114	7
- Rio Fortuna	877	11	864	2
- Sangão	2558	16	2534	8
- Santa Rosa de Lima	668	5	662	1
- Santa Rosa do Sul	2338	31	2306	1
- São João do Sul	1866	18	1836	12
- São Ludgero	4859	38	4821	0
- São Martinho	909	15	894	0
- Siderópolis	2326	51	2273	2
- Sombrio	6584	89	6477	18
- Timbé do Sul	1473	19	1453	1
- Treviso	1332	13	1319	0
- Treze de Maio	1702	20	1674	8
- Tubarão	30990	544	30338	108
- Turvo	3491	38	3449	4
- Urussanga	5677	77	5593	7

CORONAVÍRUS

Boletim Epidemiológico



17 de novembro de 2022

CASOS, ÓBITOS, RECUPERADOS E ATIVOS POR MUNICÍPIO E MACRORREGIÃO

MEIO OESTE E SERRA	240575	3123	237138	314
- Abdon Batista	513	4	509	0
- Água Doce	2332	20	2309	3
- Alto Bela Vista	510	3	507	0
- Anita Garibaldi	2062	12	2048	2
- Arabutã	722	10	712	0
- Arroio Trinta	1284	15	1269	0
- Bocaina do Sul	867	5	859	3
- Bom Jardim da Serra	1103	8	1094	1
- Bom Retiro	1311	23	1282	6
- Brunópolis	721	9	712	0
- Caçador	9340	330	9000	10
- Calmon	79	7	72	0
- Campo Belo do Sul	1187	23	1160	4
- Campos Novos	9332	140	9190	2
- Capão Alto	396	3	389	4
- Capinzal	7419	57	7360	2
- Catanduvas	3165	35	3116	14
- Celso Ramos	974	7	966	1
- Cerro Negro	425	4	419	2
- Concórdia	27696	245	27444	7
- Correia Pinto	3640	67	3564	9
- Curitibanos	10115	213	9899	3
- Erval Velho	1602	13	1589	0
- Fraiburgo	8258	132	8109	17
- Frei Rogério	699	11	688	0
- Herval d'Oeste	7421	77	7336	8
- Ibiam	407	4	403	0
- Ibicaré	828	9	816	3
- Iomerê	661	11	650	0
- Ipira	599	7	591	1
- Ipumirim	1056	13	1043	0
- Irani	2456	22	2433	1
- Itá	2269	31	2238	0
- Jaborá	1105	12	1092	1
- Joaçaba	11068	86	10976	6
- Lacerdópolis	786	5	780	1
- Lages	43023	606	42311	106
- Lebon Régis	1771	72	1699	0

- Lindóia do Sul	1293	13	1280	0
- Luzerna	1786	17	1767	2
- Macieira	481	6	475	0
- Matos Costa	350	4	346	0
- Monte Carlo	1715	48	1665	2
- Otacílio Costa	6228	73	6147	8
- Ouro	2529	23	2504	2
- Painel	350	6	344	0
- Palmeira	744	5	736	3
- Peritiba	566	5	561	0
- Pinheiro Preto	857	10	846	1
- Piratuba	771	12	759	0
- Ponte Alta	1005	15	987	3
- Ponte Alta do Norte	460	9	451	0
- Presidente Castello Branco	625	5	620	0
- Rio das Antas	1940	21	1918	1
- Rio Rufino	351	8	341	2
- Salto Veloso	1495	8	1482	5
- Santa Cecília	2980	36	2943	1
- São Cristóvão do Sul	340	18	322	0
- São Joaquim	8055	94	7928	33
- São José do Cerrito	1427	16	1404	7
- Seara	5007	42	4961	4
- Tangará	2430	37	2388	5
- Timbó Grande	1176	19	1156	1
- Treze Tílias	1545	17	1527	1
- Urubici	786	28	758	0
- Urupema	524	5	519	0
- Vargem	946	4	941	1
- Vargem Bonita	1462	11	1450	1
- Videira	19068	138	18917	13
- Xavantina	704	5	699	0
- Zortéa	1377	14	1362	1

GRANDE OESTE	206450	2605	203594	251
- Abelardo Luz	2521	69	2441	11
- Águas de Chapecó	1239	15	1222	2
- Águas Frias	1068	4	1064	0
- Anchieta	1273	12	1260	1

CORONAVÍRUS

Boletim Epidemiológico



17 de novembro de 2022

CASOS, ÓBITOS, RECUPERADOS E ATIVOS POR MUNICÍPIO E MACRORREGIÃO

- Arvoredo	475	5	470	0	- Novo Horizonte	668	2	666	0
- Bandeirante	755	7	748	0	- Ouro Verde	776	13	763	0
- Barra Bonita	480	2	478	0	- Paial	459	4	455	0
- Belmonte	665	5	660	0	- Palma Sola	1904	19	1884	1
- Bom Jesus	783	12	771	0	- Palmitos	3697	72	3623	2
- Bom Jesus do Oeste	385	6	379	0	- Paraíso	351	7	343	1
- Caibi	1313	20	1290	3	- Passos Maia	1011	13	998	0
- Campo Erê	2258	24	2233	1	- Pinhalzinho	6352	38	6310	4
- Caxambu do Sul	1185	14	1171	0	- Planalto Alegre	760	15	743	2
- Chapecó	70509	865	69573	71	- Ponte Serrada	2610	63	2532	15
- Cordilheira Alta	1096	10	1082	4	- Princesa	842	13	829	0
- Coronel Freitas	2676	34	2642	0	- Quilombo	2823	45	2778	0
- Coronel Martins	568	3	565	0	- Riqueza	986	19	964	3
- Cunha Porã	1866	30	1835	1	- Romelândia	583	8	575	0
- Cunhataí	205	4	201	0	- Saltinho	510	8	501	1
- Descanso	1637	21	1610	6	- Santa Helena	238	4	234	0
- Dionísio Cerqueira	3340	57	3281	2	- Santa Terezinha do Progresso	431	4	427	0
- Entre Rios	1173	11	1162	0	- Santiago do Sul	236	2	234	0
- Faxinal dos Guedes	3579	48	3527	4	- São Bernardino	477	4	472	1
- Flor do Sertão	308		307	1	- São Carlos	1294	24	1268	2
- Formosa do Sul	738	10	728	0	- São Domingos	1521	24	1497	0
- Galvão	864	12	852	0	- São João do Oeste	906	9	897	0
- Guaraciaba	2568	39	2524	5	- São José do Cedro	3066	30	3034	2
- Guarujá do Sul	989	12	977	0	- São Lourenço do Oeste	5332	74	5253	5
- Guatambu	1473	21	1452	0	- São Miguel da Boa Vista	413	8	404	1
- Iporã do Oeste	919	16	901	2	- São Miguel do Oeste	9623	86	9532	5
- Ipuaçú	1578	18	1558	2	- Saudades	2063	19	2042	2
- Iraceminha	778	5	770	3	- Serra Alta	498	6	488	4
- Irati	535	8	527	0	- Sul Brasil	811	7	803	1
- Itapiranga	2725	23	2700	2	- Tigrinhos	589	2	587	0
- Jardinópolis	695	5	690	0	- Tunápolis	1752	12	1730	10
- Jupiá	350	7	343	0	- União do Oeste	673	12	661	0
- Lajeado Grande	527	7	520	0	- Vargeão	388	11	376	1
- Maravilha	8484	79	8396	9	- Xanxerê	14083	202	13875	6
- Marema	504	13	488	3	- Xaxim	8541	129	8367	45
- Modelo	782	12	768	2					
- Mondai	1475	12	1461	2	- Outros estados				0
- Nova Erechim	941	12	929	0	- Outros países				0
- Nova Itaberaba	901	8	893	0	- Não informado				0



NOTAS EXPLICATIVAS

1 - O número de pacientes recuperados considera aqueles que tenham recebido alta hospitalar e tenham decorridos 14 dias do início dos sintomas sem evolução a óbito. Limitações: por forma de concepção dos sistemas de informação, os casos são registrados de forma única, portanto, pessoas que foram internadas após a inclusão no sistema de informação, ou tenham registrados mais de um evento de internação e alta, ou não estão encerrados no SIVEP-Gripe podem não ser considerados como casos recuperados.

2 - Eventual diferença entre o total de casos confirmados ou óbitos por sexo e o total geral diz respeito a situações em que o sexo não foi informado pelo notificador.

FONTES

SANTA CATARINA. Centro de Informática e Automação do Estado de Santa Catarina - CIASC. Plataforma BoaVista, com dados da Diretoria de Vigilância Epidemiológica vinculada à Superintendência de Vigilância em Saúde da Secretaria de Estado da Saúde. Acesso em: 17 de novembro de 2022, 14h22

SANTA CATARINA. Secretaria de Estado da Saúde, Superintendência de Serviços Especializados e Regulação. Acesso em: 17 de novembro de 2022, 14h06.

BRASIL. Ministério da Saúde. Painel Coronavírus. Disponível em: <https://covid.saude.gov.br/>. Acesso em: 17 de novembro de 2022, 15h12.



Links úteis

Links úteis

www.coronavirus.sc.gov.br

Boletins epidemiológicos
Guia de convívio responsável
Tira dúvidas
Triagem online
Portal da Transparência

